



Classroom



Meet



Zoom



YouTube



Chrome




Gmail

# Gmailアプリを 活用した classroom, Meet 設定方法

# 1 アプリのインストール

PlayストアやAppStoreから、  
次の3つのアプリをインストールしておいてください。

- Gmail
- Meet
- Classroom



## 2 Gmailアプリを開き、アカウントの追加画面へ



“Gmail”がサインインのため  
に“google.com”を使用しようと  
しています。

これを行うと、AppとWebサイトにあなた  
に関する情報を共有することを許可しま  
す。

キャンセル

続ける



ログイン

Google アカウントを使用します。アプリと Safari でも  
Google サービスにログインします。

メールアドレスまたは電話番号

[メールアドレスを忘れた場合](#)

[アカウントを作成](#)

次へ

### 3 Googleのログイン画面へ

## 茨城県教育情報ネットワーク

Ibaraki Educational Information Network

## ポータルサイト

ログインID

パスワード

☐ 次回からID入力を省略

ログイン

教材データベースシステム

TV会議システム

リンク集

## &lt;お問い合わせ&gt;

茨城県教育研修センター  
教育情報ネットワーク管理室  
TEL:0296-78-3003  
FAX:0296-78-2122  
Mail:support@ibk.ed.jp

29640063

## ! メンテナンス情報

2020/05/21 (木) [教育情報ネットワークの停止について\(6/20\)](#)2020/05/21 (木) [教育情報ネットワーク停止について\(8月1日、2日\)](#)2020/05/07 (木) [ログインしにくい事象について](#)2020/04/27 (月) [教育情報ネットワークの停止について\(5/30\)](#)

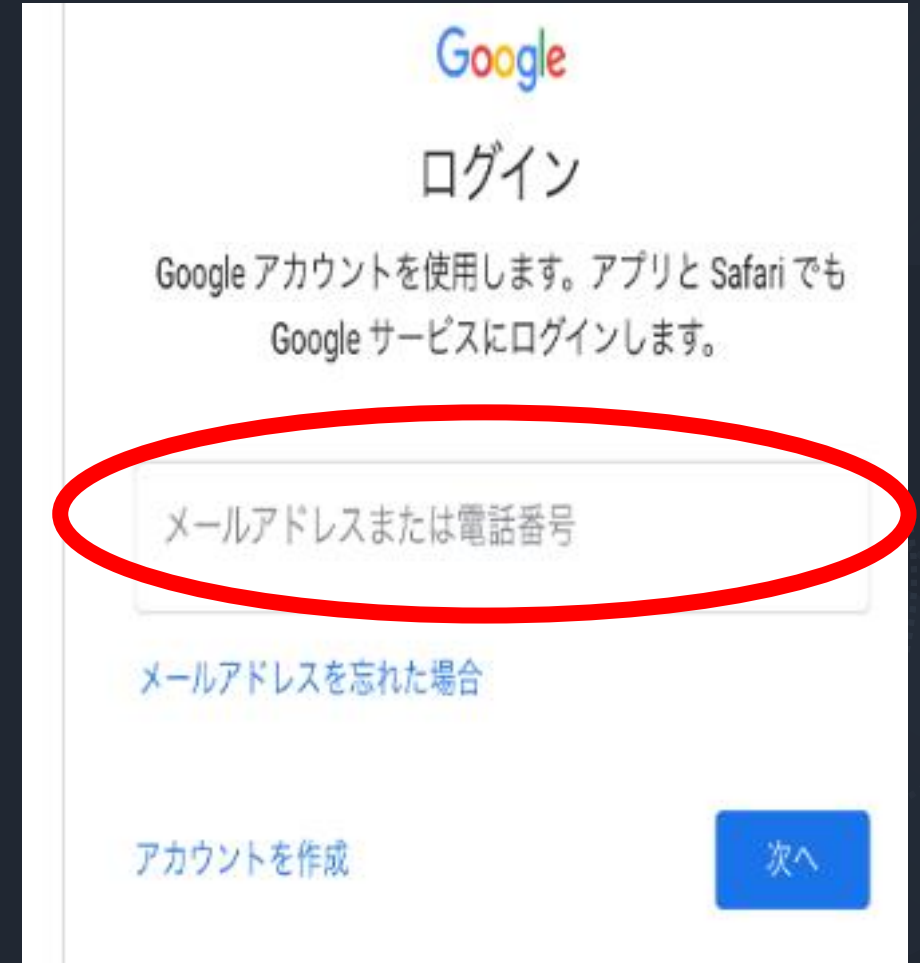
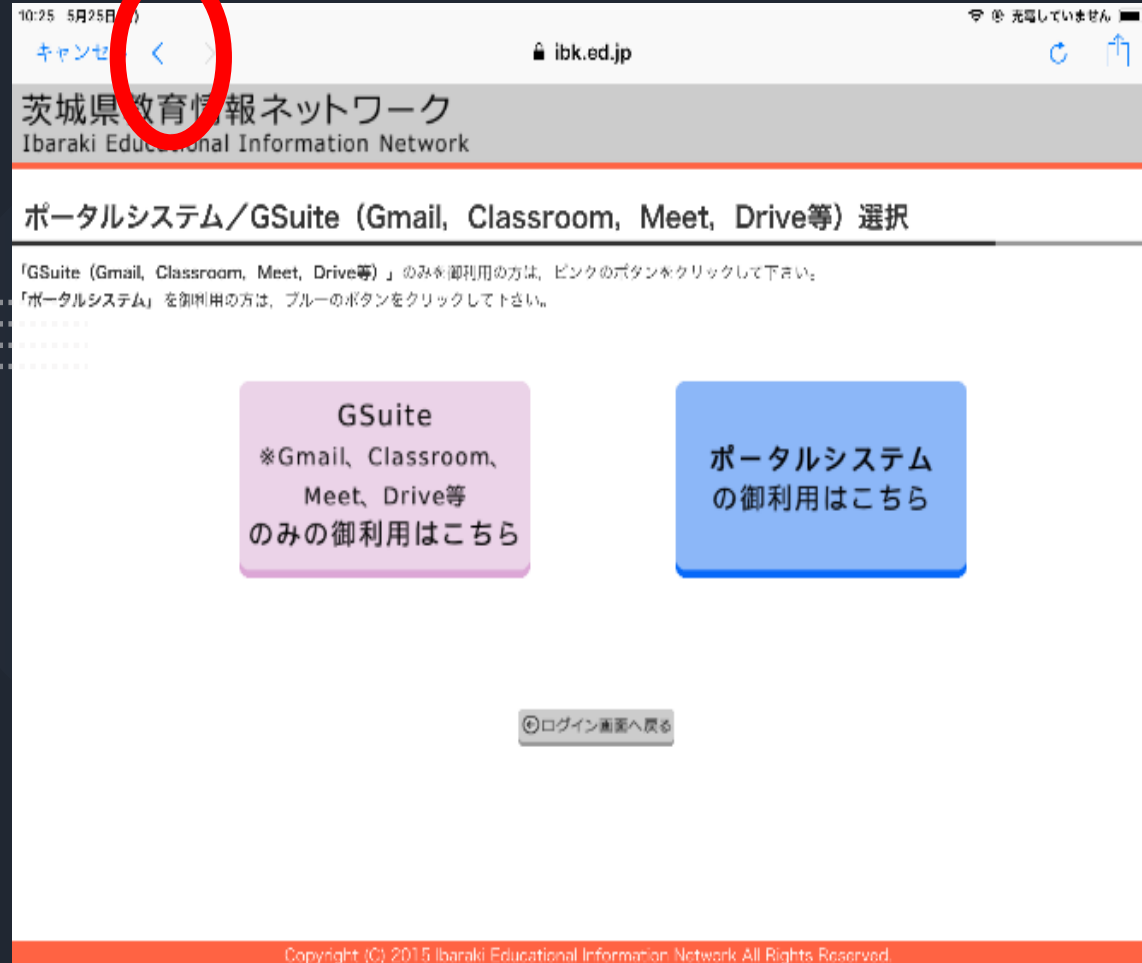
## i インフォメーション

2020/04/27 (月) [★★★パスワードを忘れた際の申請方法について★★★](#)2020/04/27 (月) [アカウント情報の変更\(名字等\)、削除、新規作成方法](#)2020/04/07 (火) [新規採用教職員、臨時的任用職員のアカウント情報](#)

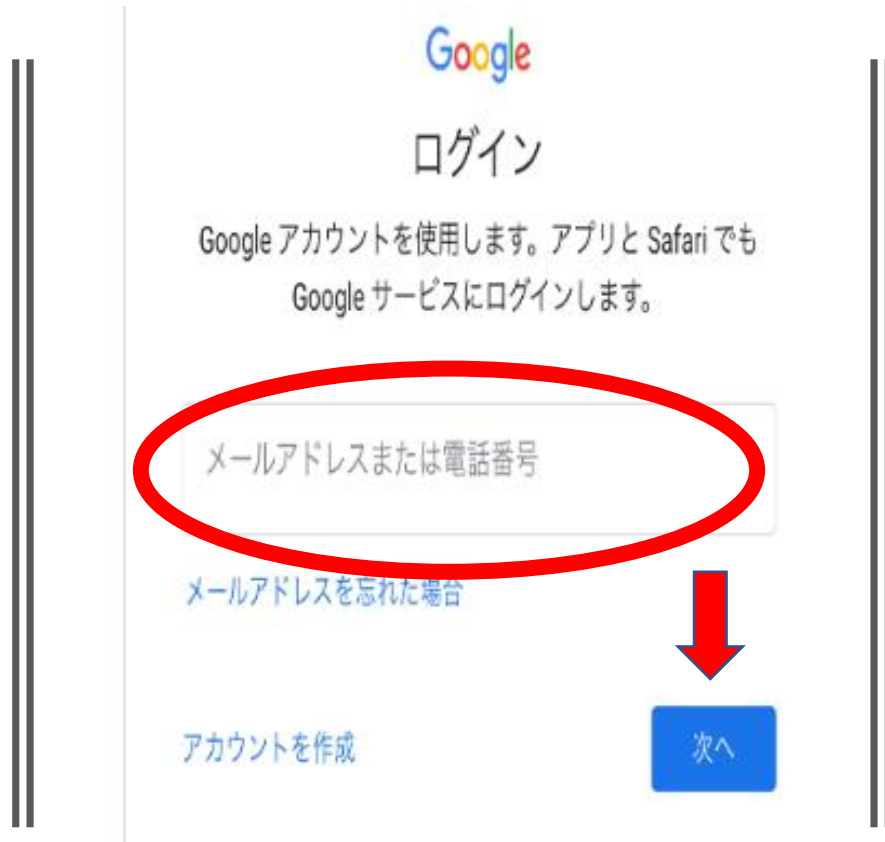
4 教育情報  
ネットワークに  
ログインする。

5 ←で戻る。

(ここ↓まで戻る)

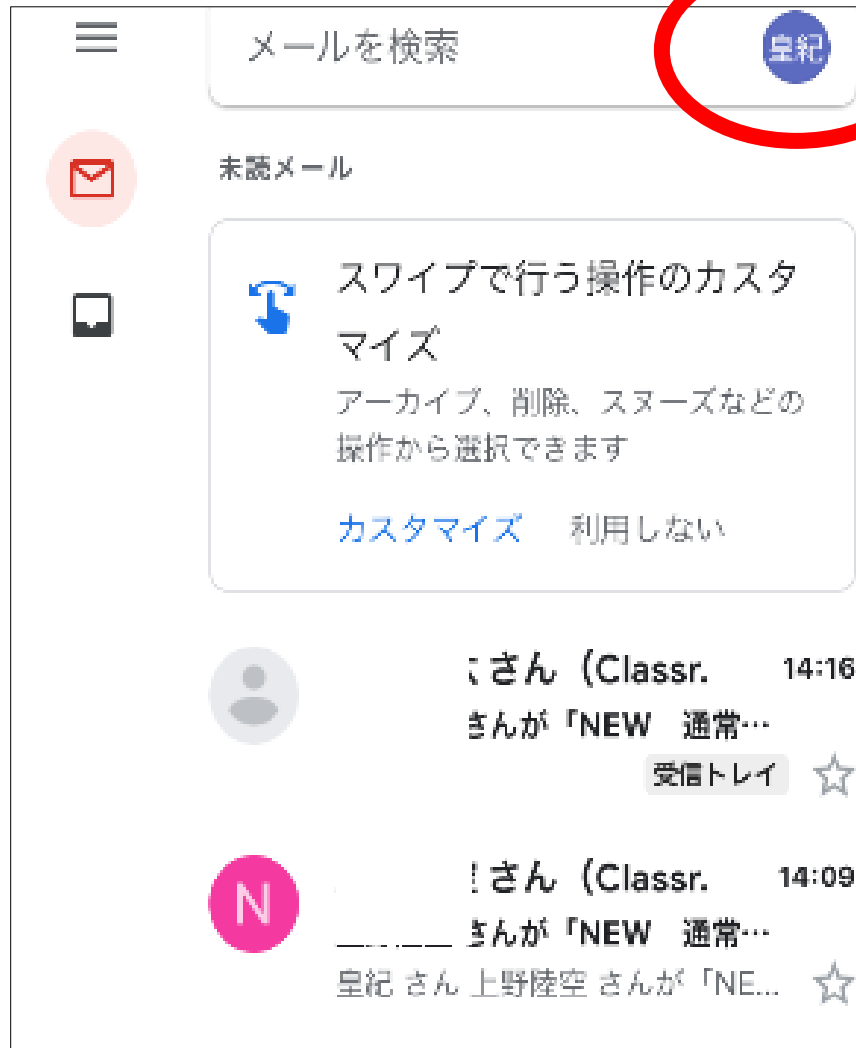







## 6 もう一度Googleのログイン画面へ

# 7 Gmailにログイン成功



ここでアカウントの  
切り替えが可能。





Classroom



Meet



Zoom



YouTube



Chrome



Gmail

8 いったんGmailを  
閉じ, classroomを  
開く。



令和2年度ICT活用エキスパート

掛田和久

水戸高等2年職員練習用

4人の生徒

水戸高等 2年生

49人の生徒

とみーのクラス テスト版

富山比呂志

9 アカウントが切り替わらない場合、右上から切り替える。

10:58 5月25日(月)



Wi-Fi 充電中 電池残量 100%



クラスで共有...



新しい課題: 5/25 (月) 本日の健康観察  
投稿: 7:27



クラスのコメントを追加



杉山雄平  
5月22日 (編集: 8:15)



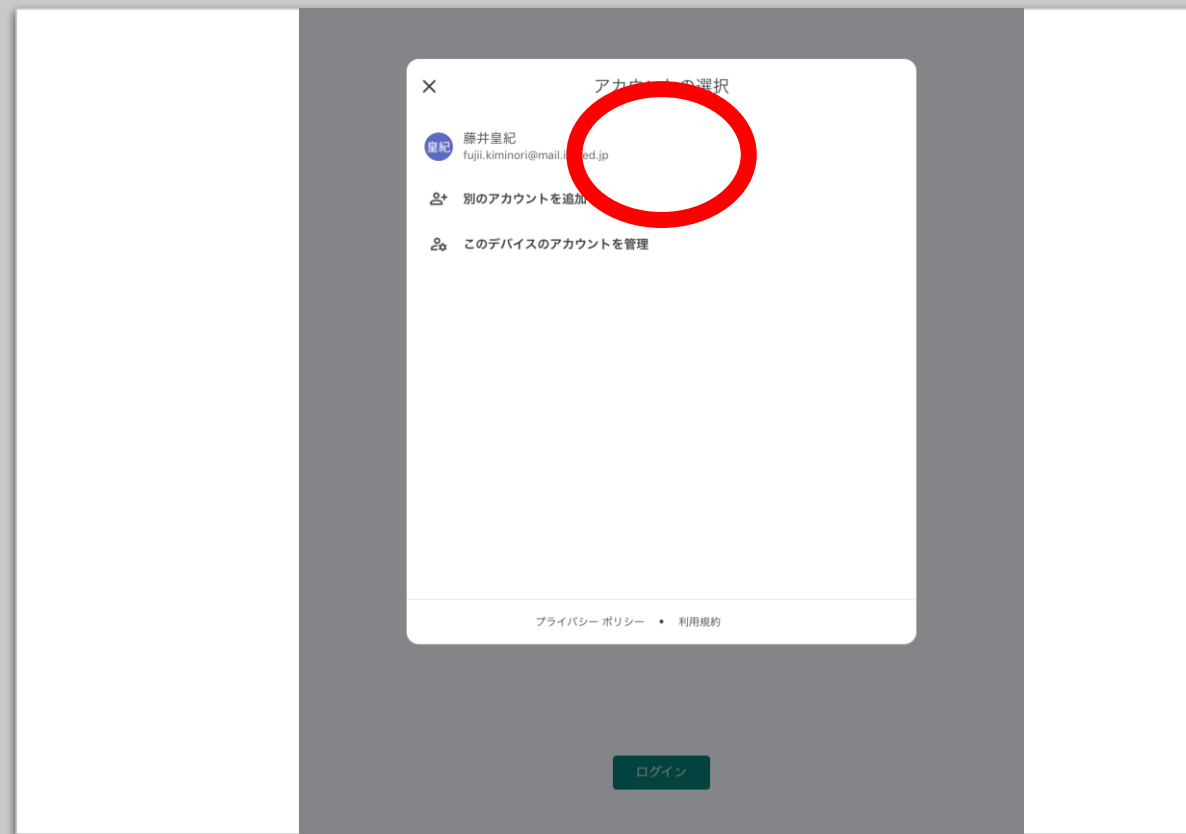
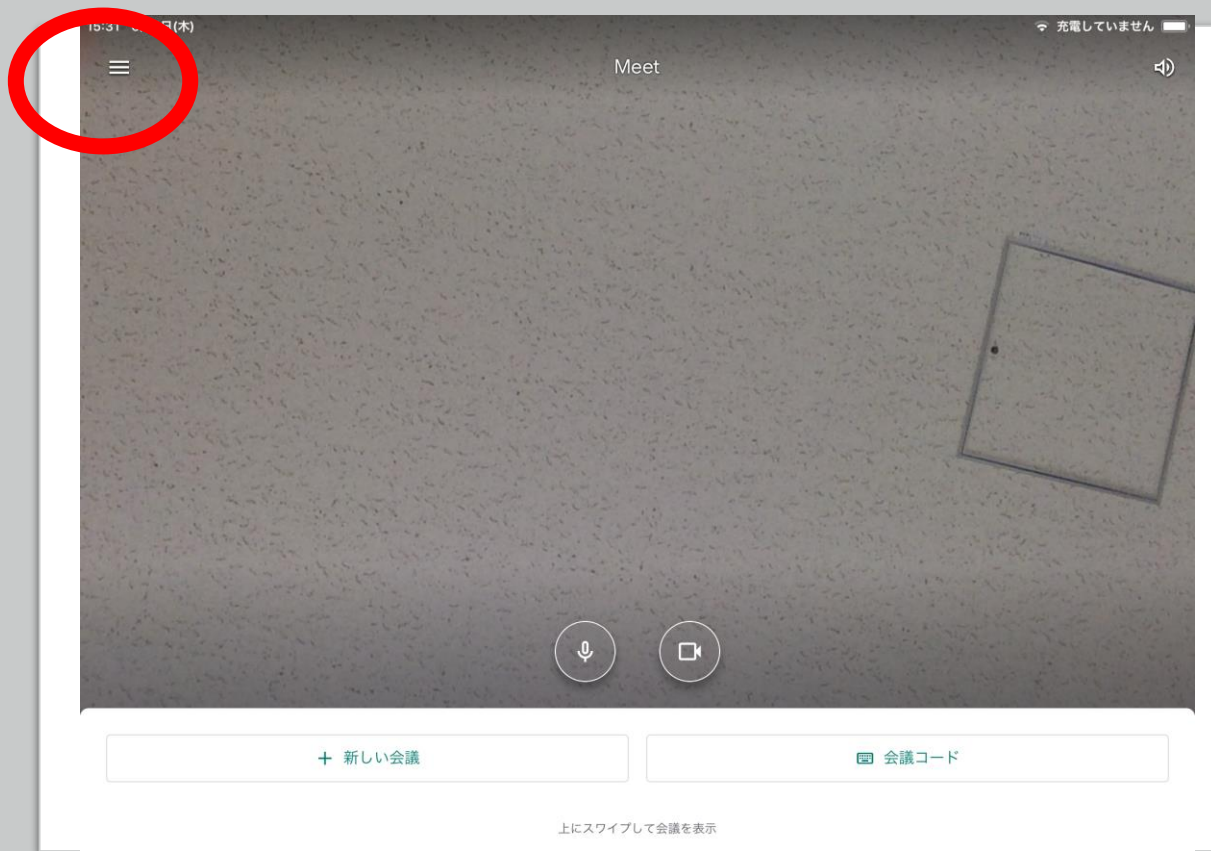
お知らせ 5/22(金)  
家庭訪問は無事終了しました。みなさんに実際に会えたことで様子がわかり安心しました。  
さて、課題の体調報告等については土日はお休みです。また、25日(月)から提出してください。...

6 件のクラスのコメント



10  
classroom内  
からMeetを開く。

リンクから開く  
こともできます。

！！ アカウムの切り替えに注意。  
もとに戻ってしまったら、左上から切り替える。







b2xt5ad7wt

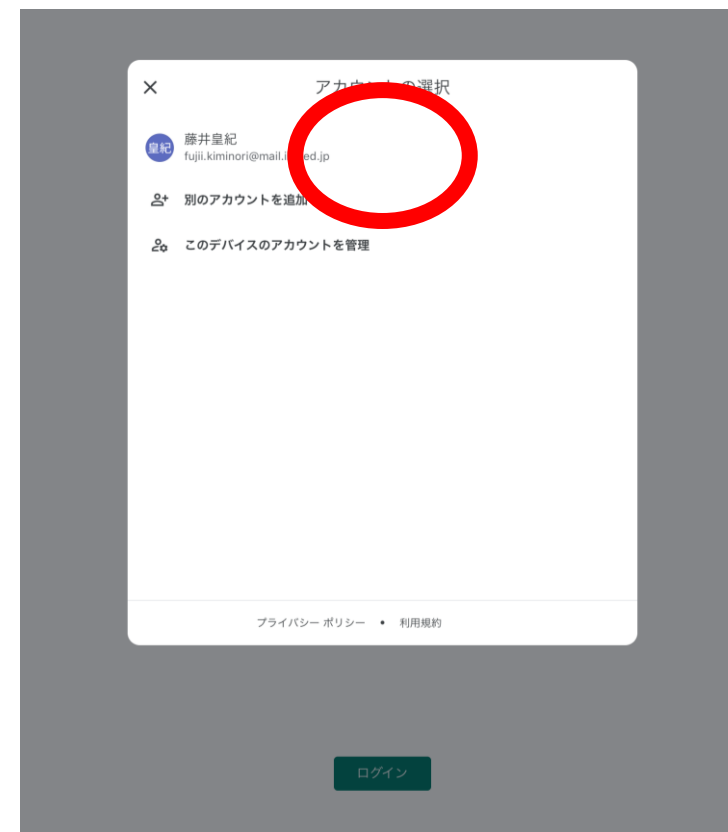
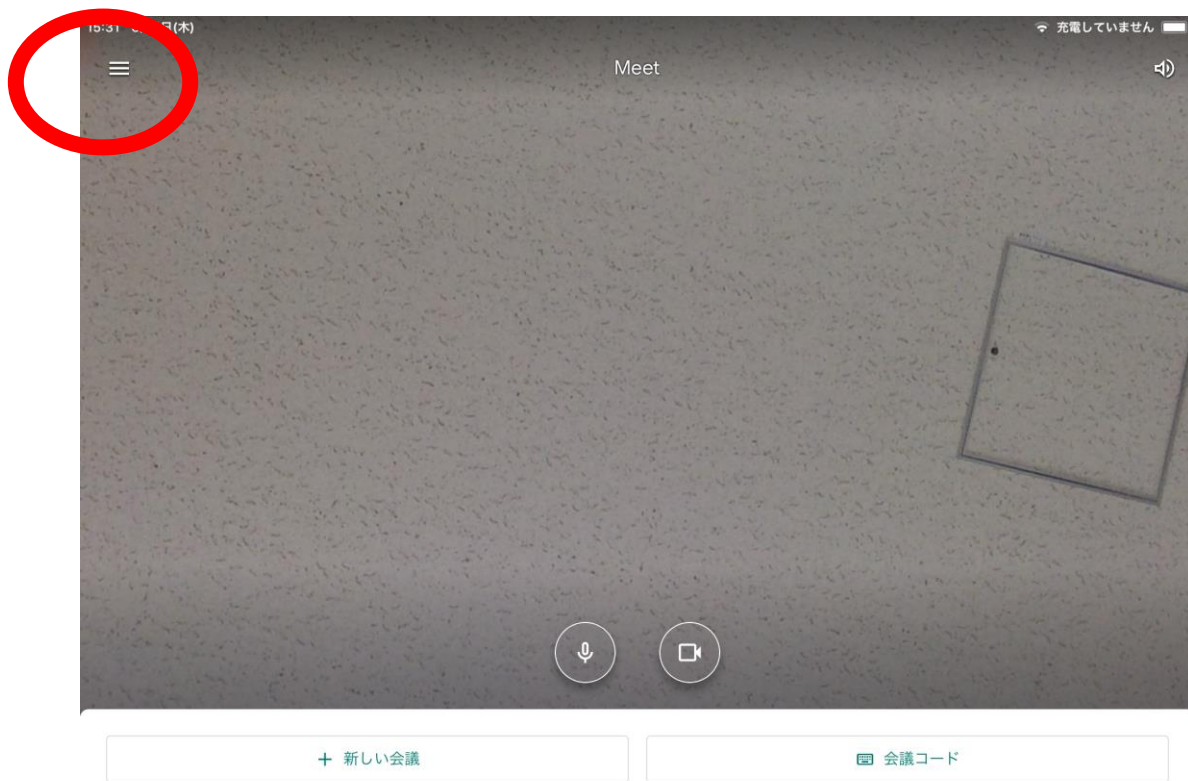
あなたは12人の参加者です

会議に参加

固定表示

# 12 Meetアプリから開く。

# 13 アカウムの切り替えに注意。 もとに戻ってしまったら、左上から切り替える。



# 14 うまくいかない場合

---

- ・ キャッシュ（画面履歴）を消す。
- ・ Googleアプリでのアカウント切り替えを試す。
- ・ ブラウザ（SafariやGoogleChrome）からログインする。
- ・ 詳しい人に相談する。